

Constitution dans OASIS-WEB des paquets OKAPI à réaliser

Objectif

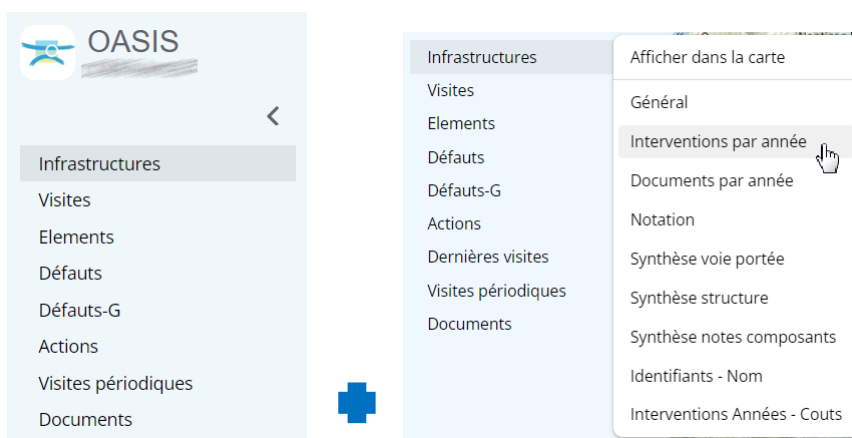
Depuis OASIS-WEB, constituer des paquets de visites à réaliser et en faire des fichiers exploitables par OKAPI. Les fichiers sont créés au format KIE.

Démarche

1. *Sélectionner les infrastructures*
2. *Constituer le paquet de visites*
3. *(En mode asynchrone uniquement) Télécharger le paquet de visites pour l'envoyer par mail au destinataire du paquet si celui-ci n'a pas d'accès à OASIS-WEB*

1. Sélectionner les infrastructures

- En utilisant le tableau des visites par année :
 - Afficher les infrastructures dans la carte,
 - Puis dans le tableau des interventions par année :



2. Constituer le paquet de visites

- Utiliser le bouton [Outils], puis l'entrée [Paquets OKAPI] :

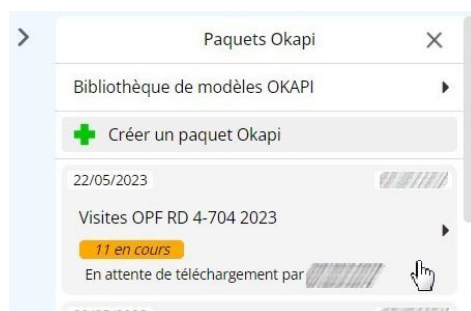


- Et, dans le panneau Paquets Okapi, choisir :
 - Soit de créer un nouveau paquet Okapi :

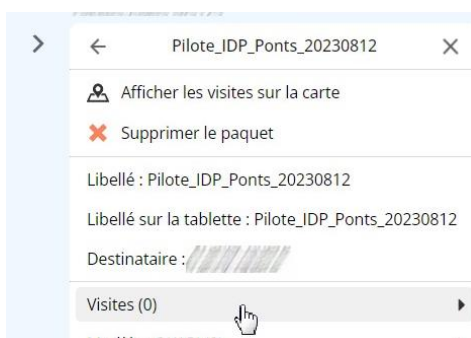


- ✓ Vous devrez alors donner un nom au paquet, éventuellement préciser le libellé à afficher sur la tablette, et choisir le destinataire du paquet.

- Soit de repartir d'un paquet existant pour en modifier le contenu :



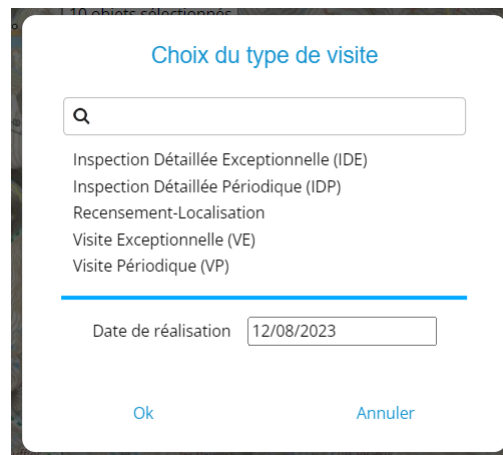
- Choisir ensuite l'option [Visites] :



- Puis [Ajouter une visite] :

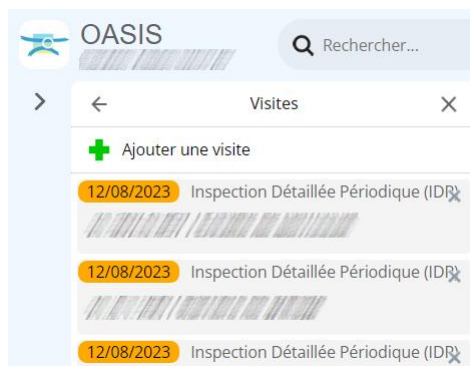


- Et choisir le type de visite à associer à ce programme de visites

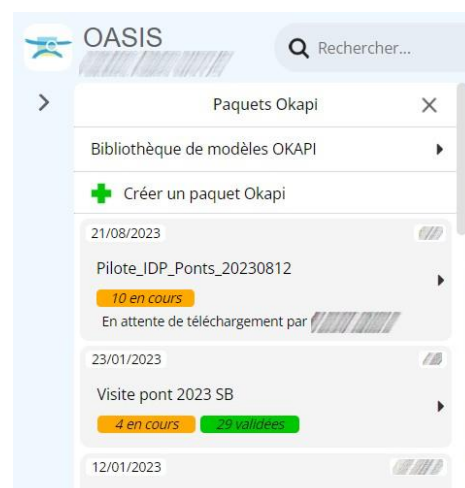


- Par exemple, pour créer un programme d'inspections détaillées, choisir le type de visite « Inspection Détaillée Périodique ».

- A la fin du traitement, les visites ont été ajoutées dans le paquet :

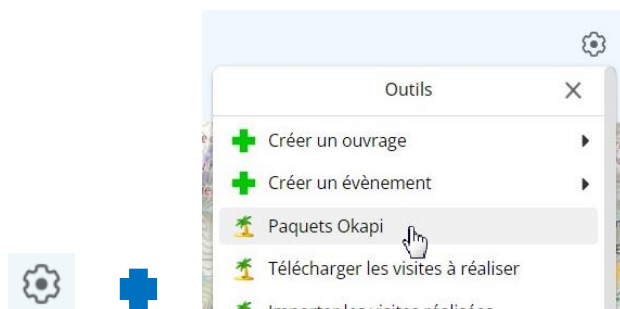


- Et, dans le panneau Paquets Okapi, le paquet de visites a été ajouté :

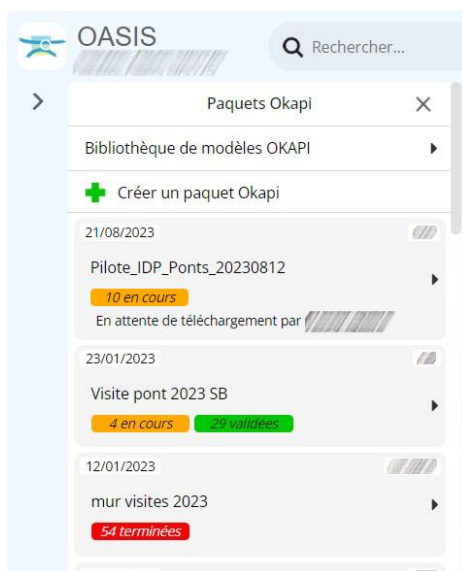


3. (En mode asynchrone uniquement) Télécharger le paquet de visites pour l'envoyer par mail au destinataire du paquet si celui-ci n'a pas d'accès à OASIS-WEB

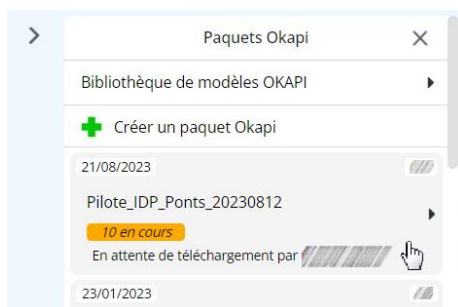
- Utiliser le bouton [Outils], puis l'entrée [Paquets OKAPI] :



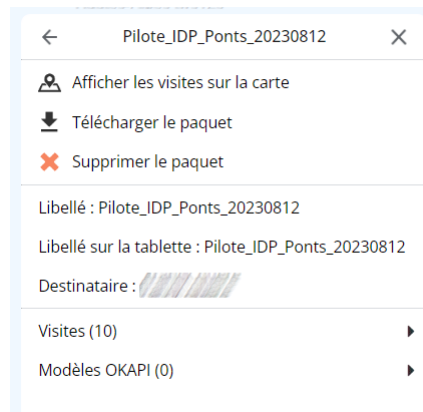
- Dans le panneau Paquets Okapi, les paquets de visites disponibles sont listés :



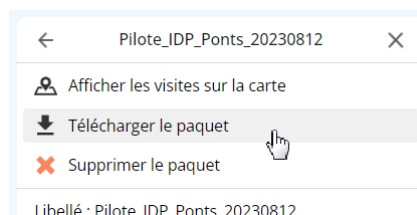
- Éditer le paquet de visites à télécharger :



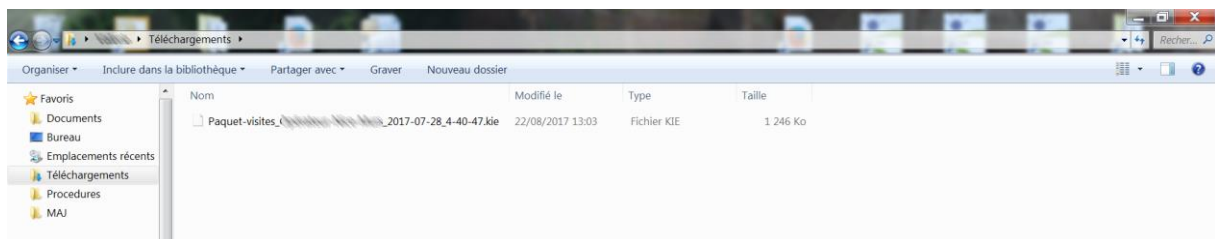
- Et dans la liste des commandes disponibles :



- Choisir de télécharger le paquet :



- Un fichier KIE est généré dans le répertoire **Téléchargements** :



- à envoyer à l'opérateur chargé de réaliser les visites.